

# エリア分析レポート



## レポート一覧

- 1) 基本分析
- 2) 周辺地図
- 3) かかる小地域
- 4) 年齢別人口
- 5) 世帯数
- 6) 経済センサス
- 7) 人口・世帯数増減

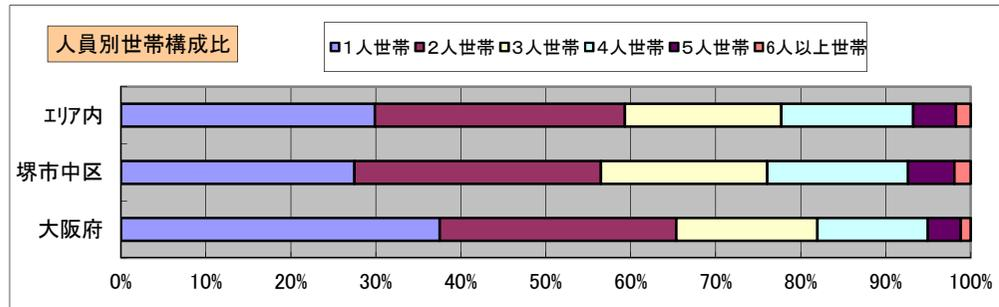
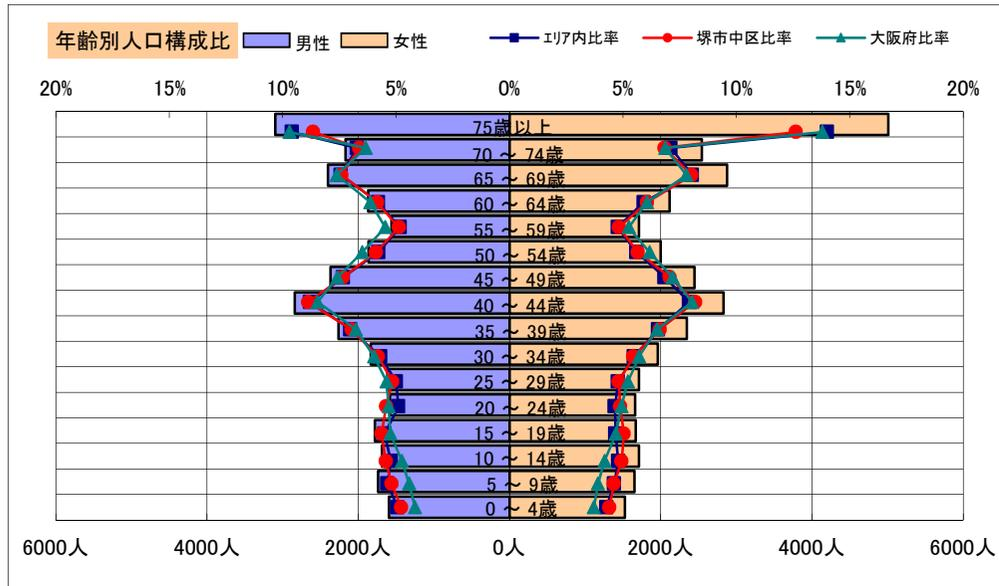
## 調査地点

名称	緯度	経度
大阪府 堺市中区 伏尾	34.513	135.495

作成日: 2021/ 4/16

# 基本分析

調査地点 大阪府堺市中央区伏尾 エリア範囲 1次:半径2km



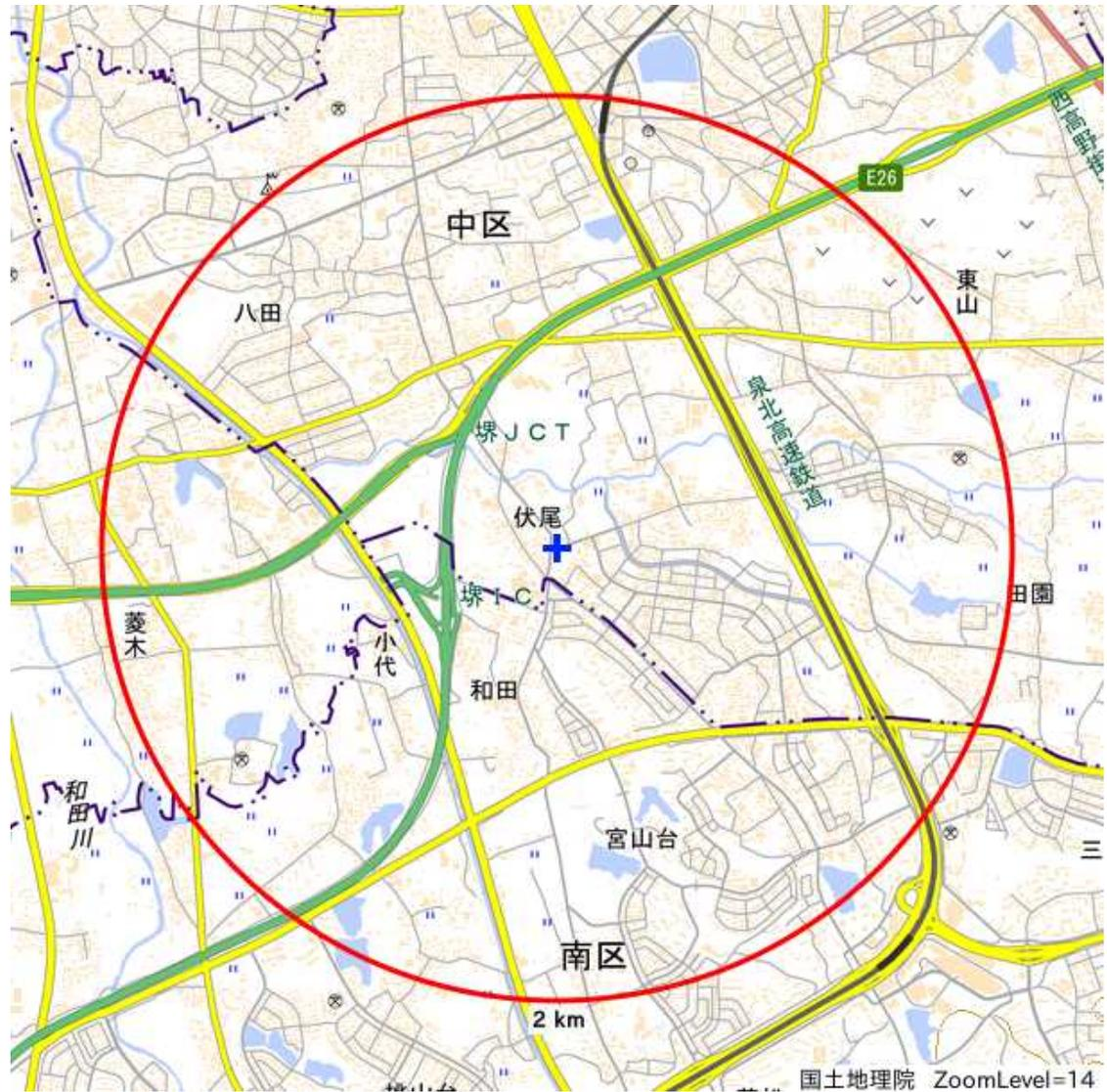
データ名	人口				
	1次エリア	2次エリア	3次エリア	堺市中央区	大阪府
人口総数	68,469			124,543	8,839,469
男人口	32,528			60,183	4,256,049
女人口	35,941			64,360	4,583,420

年齢	1次エリア	2次エリア	3次エリア	堺市中央区	大阪府
75歳以上	8,106			13,246	1,030,480
70～74	4,712			8,322	575,811
65～69	5,281			9,557	672,033
60～64	3,985			7,356	531,662
55～59	3,272			5,991	467,690
50～54	3,864			7,130	551,324
45～49	4,816			8,900	643,324
40～44	5,669			10,530	718,598
35～39	4,608			8,389	578,529
30～34	3,799			6,954	508,261
25～29	3,327			6,167	463,425
20～24	3,242			6,364	446,399
15～19	3,449			6,585	432,442
10～14	3,400			6,415	388,630
5～9	3,390			6,048	361,836
0～4	3,121			5,663	342,645

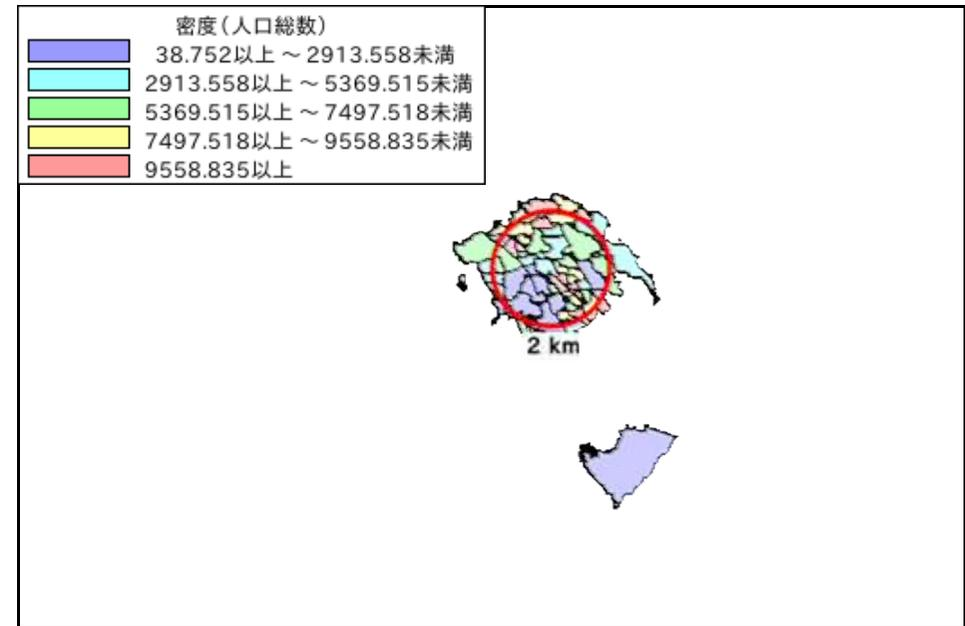
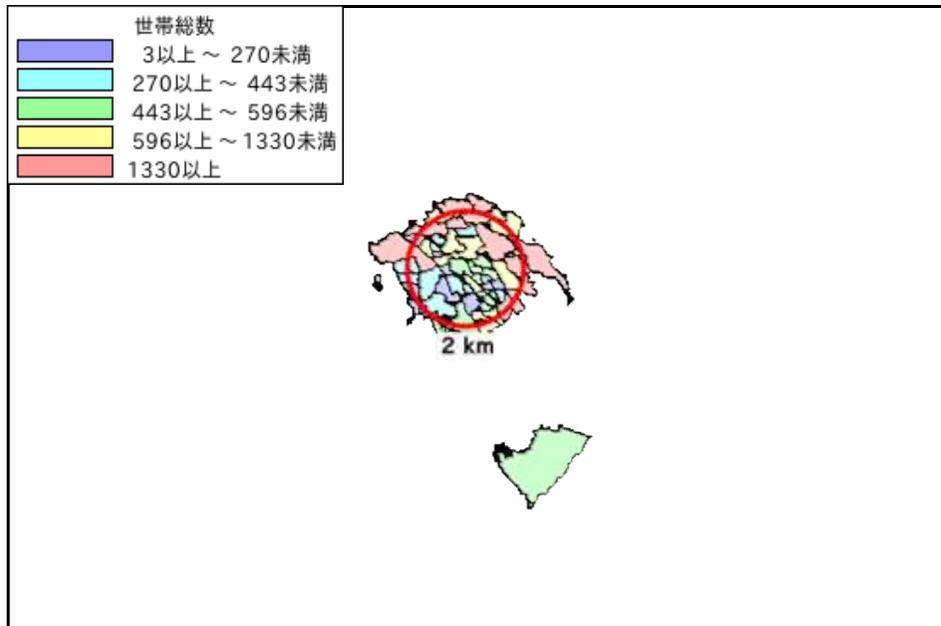
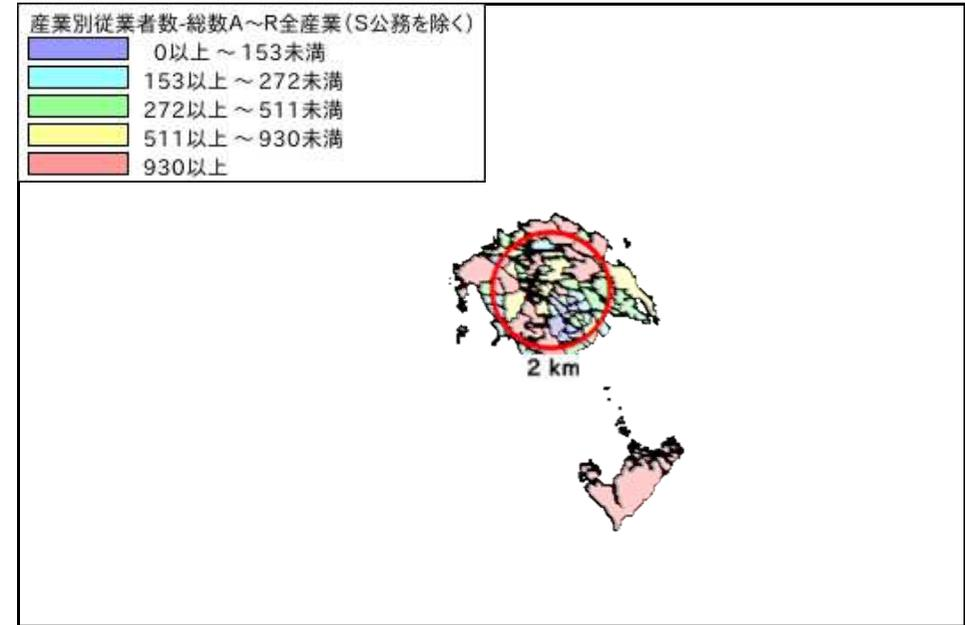
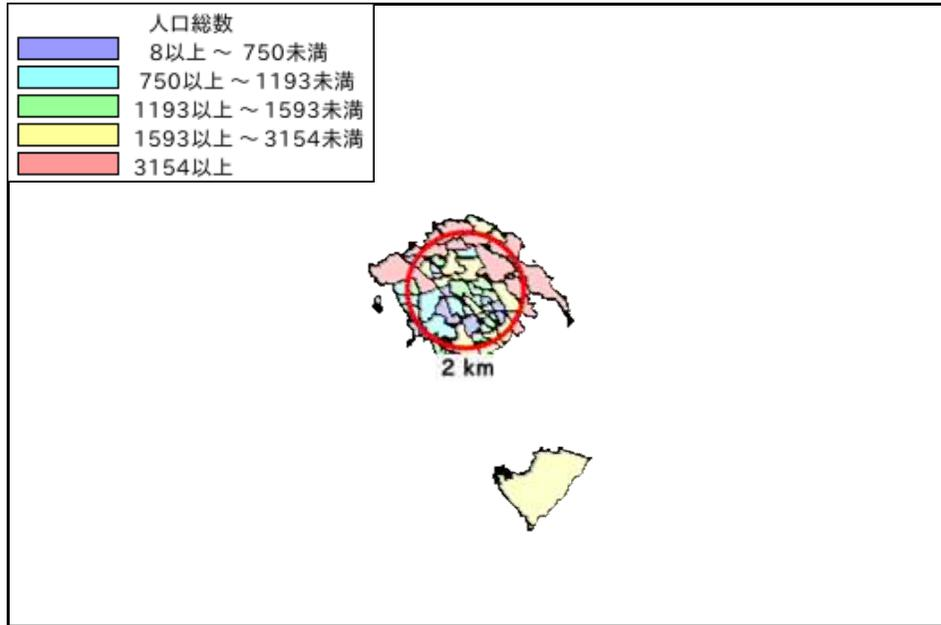
項目	1次エリア	2次エリア	3次エリア	堺市中央区	大阪府
年少人口(0歳～14歳)	9,910			18,126	1,093,111
生産年齢人口(15歳～64歳)	40,032			74,366	5,341,654
老年人口(65歳以上)	18,099			31,125	2,278,324
15歳以上就業者数	28,878			53,955	3,777,655
後期高齢者数(75歳以上)	8,106			13,246	1,030,480

データ名	世帯数				
	1次エリア	2次エリア	3次エリア	堺市中央区	大阪府
一般世帯総数	27,398			48,452	3,918,441
単身世帯	8,187			13,319	1,470,615
2人以上世帯	19,211			35,133	2,447,826
核家族世帯	17,244			31,518	2,197,734
夫婦のみの世帯	5,571			10,019	763,849
夫婦と子供から成る世帯	8,528			16,312	1,054,207
6歳未満世帯員のいる世帯	2,838			5,160	318,386
65歳以上世帯員のいる世帯	11,408			19,423	1,531,940
持ち家世帯	14,790			31,620	2,178,770
民営借家世帯	5,579			10,902	1,232,340

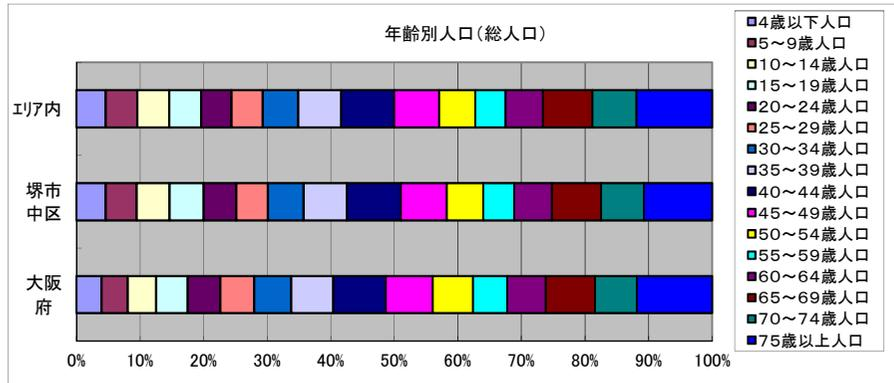
# 周辺地図



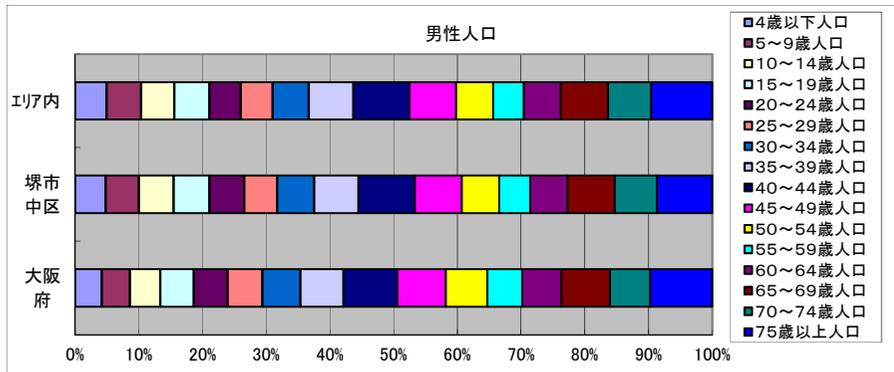
# かかる小地域



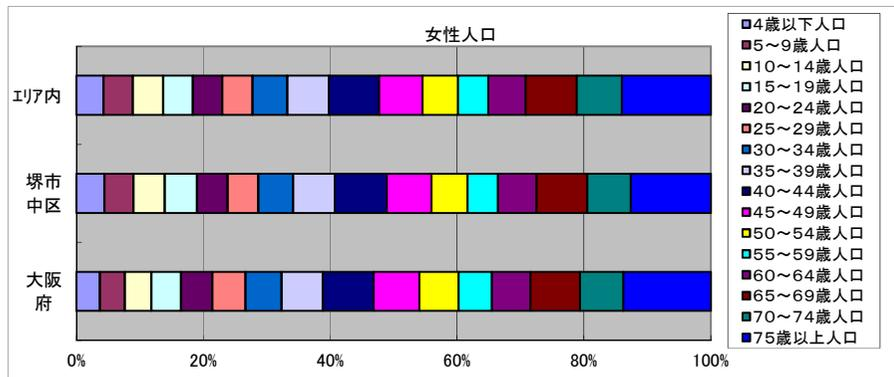
# 年齢別人口



データ名	1次エリア	2次エリア	3次エリア	堺市中区	大阪府
総人口	68,469			124,543	8,839,469
年齢別人口(総人口)	4歳以下人口	3,121		5,663	342,645
	5～9歳人口	3,390		6,048	361,836
	10～14歳人口	3,400		6,415	388,630
	15～19歳人口	3,449		6,585	432,442
	20～24歳人口	3,242		6,364	446,399
	25～29歳人口	3,327		6,167	463,425
	30～34歳人口	3,799		6,954	508,261
	35～39歳人口	4,608		8,389	578,529
	40～44歳人口	5,669		10,530	718,598
	45～49歳人口	4,816		8,900	643,324
	50～54歳人口	3,864		7,130	551,324
	55～59歳人口	3,272		5,991	467,690
	60～64歳人口	3,985		7,356	531,662
	65～69歳人口	5,281		9,557	672,033
	70～74歳人口	4,712		8,322	575,811
75歳以上人口	8,106		13,246	1,030,480	

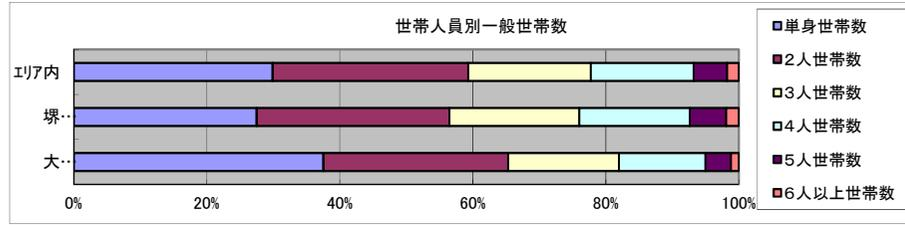


データ名	1次エリア	2次エリア	3次エリア	堺市中区	大阪府
男性総人口	32,528			60,183	4,256,049
年齢別人口(男性人口)	4歳以下人口	1,595		2,849	174,506
	5～9歳人口	1,739		3,106	185,319
	10～14歳人口	1,687		3,256	199,029
	15～19歳人口	1,780		3,361	220,305
	20～24歳人口	1,582		3,243	223,152
	25～29歳人口	1,616		3,087	227,414
	30～34歳人口	1,838		3,461	250,022
	35～39歳人口	2,263		4,152	283,946
	40～44歳人口	2,839		5,296	354,421
	45～49歳人口	2,370		4,384	317,665
	50～54歳人口	1,865		3,511	272,067
	55～59歳人口	1,563		2,908	229,542
	60～64歳人口	1,870		3,481	257,279
	65～69歳人口	2,402		4,424	319,015
	70～74歳人口	2,171		3,953	265,395
75歳以上人口	3,097		5,170	406,405	



データ名	1次エリア	2次エリア	3次エリア	堺市中区	大阪府
女性総人口	35,941			64,360	4,583,420
年齢別人口(女性人口)	4歳以下人口	1,526		2,814	168,139
	5～9歳人口	1,651		2,942	176,517
	10～14歳人口	1,712		3,159	189,601
	15～19歳人口	1,670		3,224	212,137
	20～24歳人口	1,660		3,121	223,247
	25～29歳人口	1,711		3,080	236,011
	30～34歳人口	1,960		3,493	258,239
	35～39歳人口	2,344		4,237	294,583
	40～44歳人口	2,830		5,234	364,177
	45～49歳人口	2,446		4,516	325,659
	50～54歳人口	2,000		3,619	279,257
	55～59歳人口	1,709		3,083	238,148
	60～64歳人口	2,115		3,875	274,383
	65～69歳人口	2,878		5,133	353,018
	70～74歳人口	2,541		4,369	310,416
75歳以上人口	5,009		8,076	624,075	

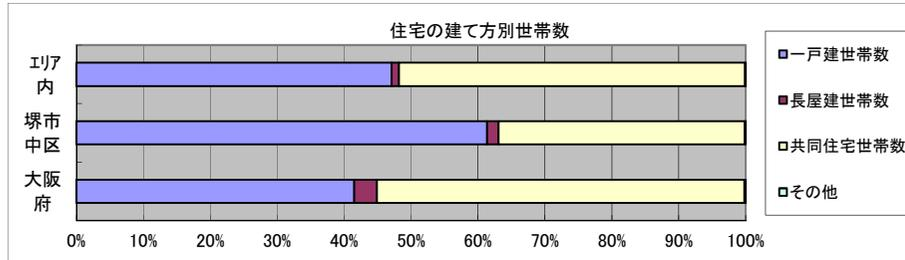
# 世帯数



データ名	1次エリア	2次エリア	3次エリア	堺市中区	大阪府
一般世帯総数	27,398			48,452	3,918,441
世帯人員別	単身世帯数	8,187		13,319	1,470,615
	2人世帯数	8,062		14,056	1,089,777
	3人世帯数	5,050		9,474	651,883
	4人世帯数	4,246		8,042	509,361
	5人世帯数	1,378		2,641	151,453
	6人以上世帯数	475		920	45,352

親族世帯	18,858			34,525	2,387,612
核家族世帯	17,244			31,518	2,197,734
その他の親族世帯	1,614			3,007	189,878

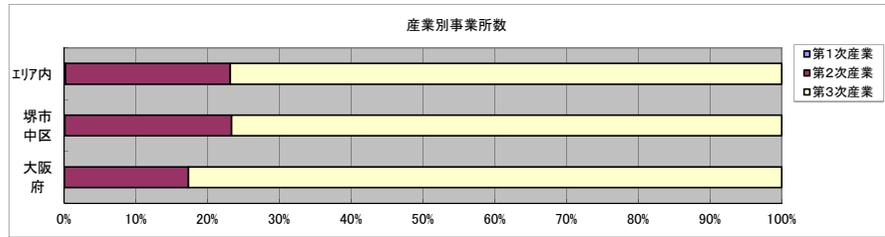
6歳未満世帯員のいる世帯	2,838			5,160	318,386
18歳未満世帯員のいる世帯	6,820			12,516	799,568
65歳以上世帯員のいる世帯	11,408			19,423	1,531,940



データ名	1次エリア	2次エリア	3次エリア	堺市中区	大阪府
主世帯数	27,039			47,568	3,834,368
住宅形態	一戸建世帯数	12,734		29,200	1,592,041
	長屋建世帯数	303		814	129,808
	共同住宅世帯数	13,970		17,489	2,105,158
	1～2階建て	2,123		3,988	196,555
	3～5階建て	8,535		9,560	731,276
	6～10階建て	1,441		2,143	605,722
	11階建て以上	1,872		1,798	571,605
	その他	31		65	7,361

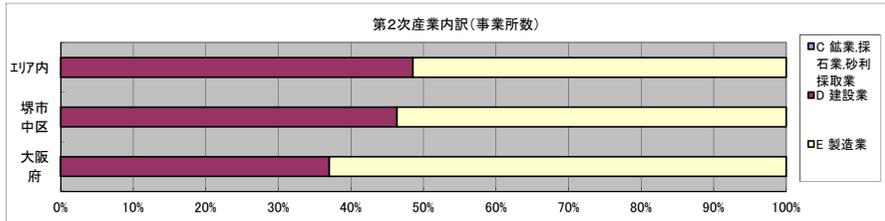
データ名	1次エリア	2次エリア	3次エリア	堺市中区	大阪府
住宅に住む一般世帯	27,208			47,887	3,867,305
持ち家形態	持ち家世帯数	14,790		31,620	2,178,770
	民営の借家世帯数	5,579		10,902	1,232,340

# 経済センサス



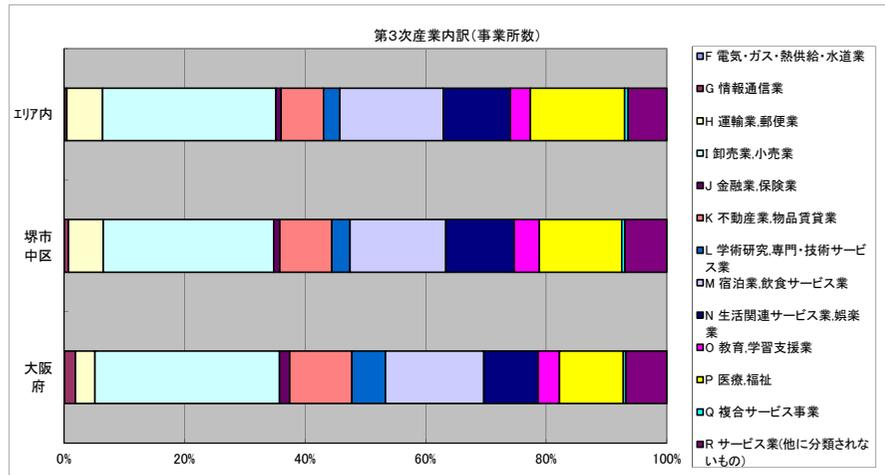
データ名	1次エリア	2次エリア	3次エリア	堺市中心区	大阪府
全産業事業所数 (S公務を除く)	2,379			3,991	392,940
第1次産業	5			5	292
第2次産業	546			926	67,782
第3次産業	1,828			3,060	324,866

データ名	1次エリア	2次エリア	3次エリア	堺市中心区	大阪府
全産業従業者数 (S公務を除く)	24,853			40,599	4,393,139
第1次産業	49			59	2,428
第2次産業	5,040			8,947	826,556
第3次産業	19,765			31,593	3,564,155



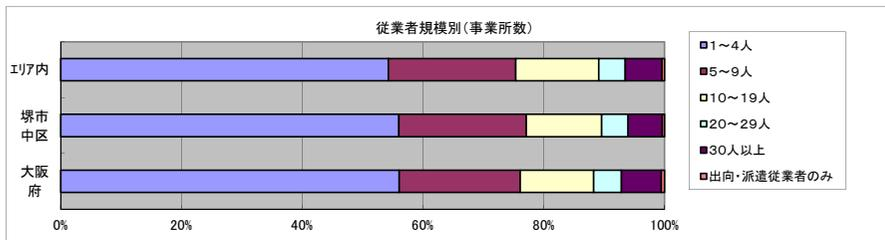
データ名	1次エリア	2次エリア	3次エリア	堺市中心区	大阪府
第2次産業内訳 (事業所数)					
C 鉱業, 採石業, 砂利採取業	0			0	13
D 建設業	265			429	25,089
E 製造業	281			497	42,680

データ名	1次エリア	2次エリア	3次エリア	堺市中心区	大阪府
第2次産業内訳 (従業者数)					
C 鉱業, 採石業, 砂利採取業	0			0	132
D 建設業	1,977			2,819	222,338
E 製造業	3,063			6,128	604,086



データ名	1次エリア	2次エリア	3次エリア	堺市中心区	大阪府
第3次産業内訳 (事業所数)					
F 電気・ガス・熱供給・水道業	0			1	229
G 情報通信業	8			20	5,842
H 運輸業, 郵便業	109			178	10,489
I 卸売業, 小売業	526			866	99,597
J 金融業, 保険業	15			31	5,442
K 不動産業, 物品賃貸業	129			264	33,574
L 学術研究, 専門・技術サービス業	49			92	18,083
M 宿泊業, 飲食サービス業	314			487	52,979
N 生活関連サービス業, 娯楽業	204			347	29,366
O 教育, 学習支援業	61			128	11,546
P 医療, 福祉	285			417	34,357
Q 複合サービス事業	11			17	1,380
R サービス業(他に分類されないもの)	117			212	21,982

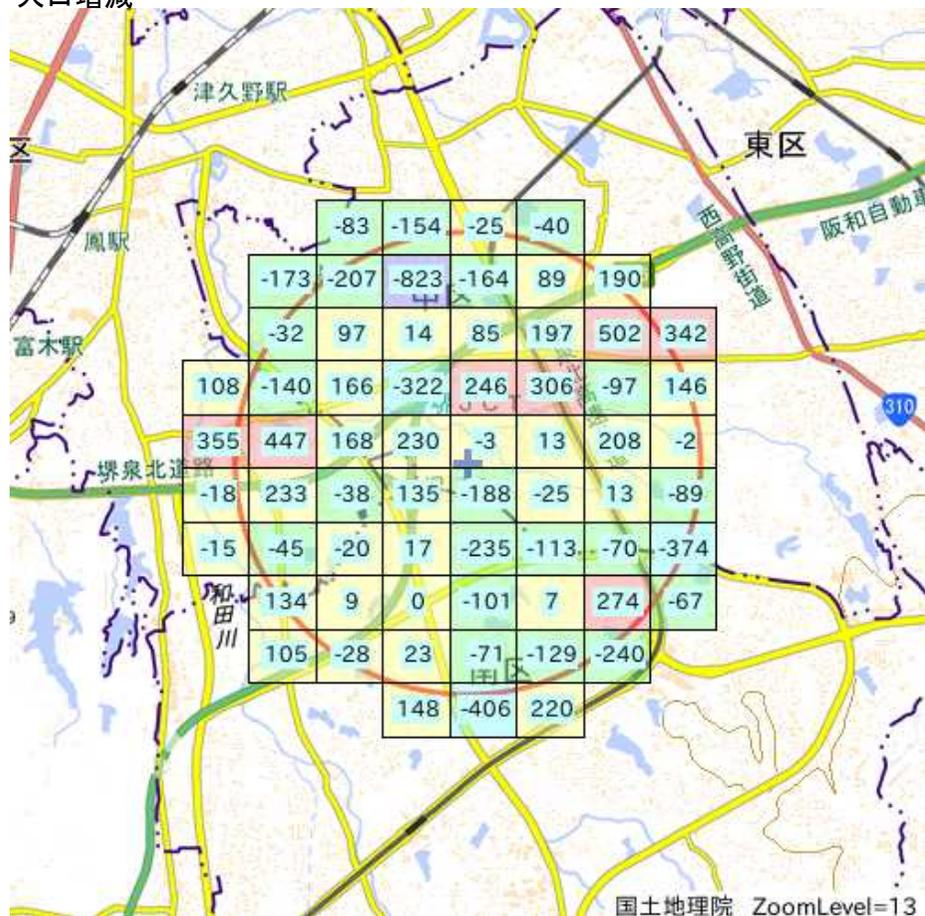
データ名	1次エリア	2次エリア	3次エリア	堺市中心区	大阪府
第3次産業内訳 (従業者数)					
F 電気・ガス・熱供給・水道業	13			28	12,504
G 情報通信業	64			137	139,601
H 運輸業, 郵便業	1,495			2,355	256,896
I 卸売業, 小売業	4,827			7,554	1,002,387
J 金融業, 保険業	171			333	124,950
K 不動産業, 物品賃貸業	451			850	146,899
L 学術研究, 専門・技術サービス業	150			429	146,694
M 宿泊業, 飲食サービス業	2,763			3,185	415,766
N 生活関連サービス業, 娯楽業	862			1,479	169,344
O 教育, 学習支援業	865			2,886	143,651
P 医療, 福祉	6,126			9,410	574,571
Q 複合サービス事業	362			426	21,080
R サービス業(他に分類されないもの)	1,616			2,521	409,812



データ名	1次エリア	2次エリア	3次エリア	堺市中心区	大阪府
従業者規模別 (事業所数)					
1~4人	1,291			2,235	220,240
5~9人	501			844	78,768
10~19人	327			497	47,879
20~29人	105			175	18,039
30人以上	144			225	25,989
出向・派遣従業者のみ	10			15	2,025

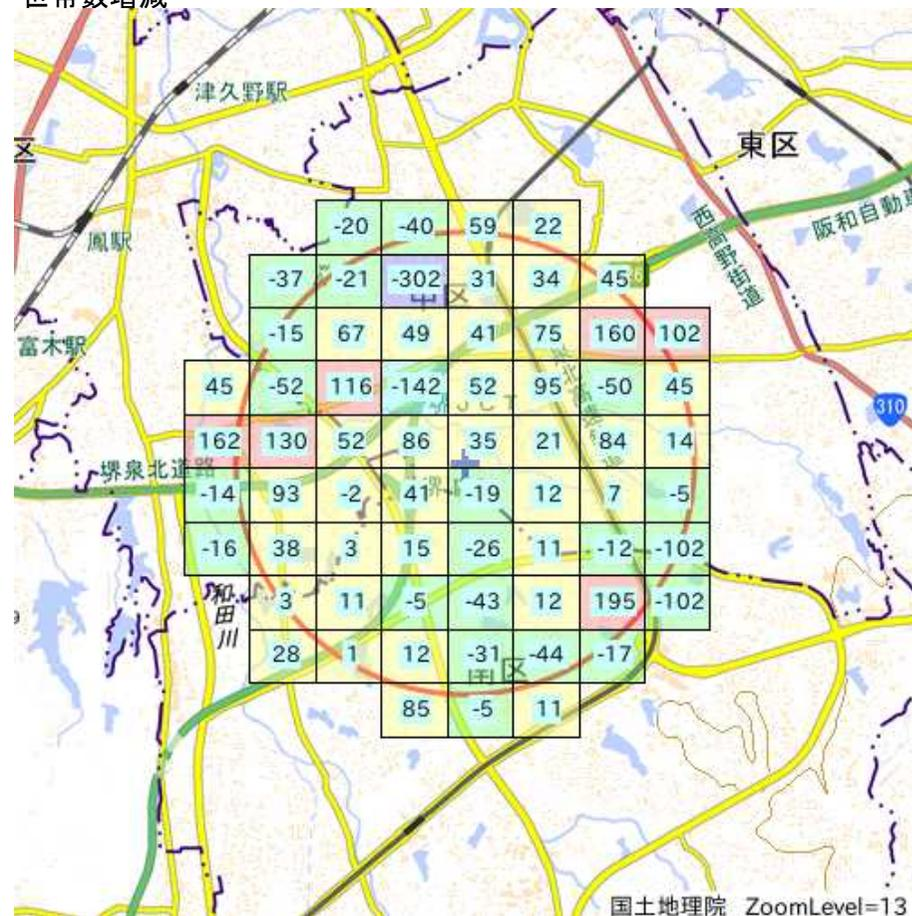
データ名	1次エリア	2次エリア	3次エリア	堺市中心区	大阪府
従業者規模別 (従業者数)					
1~4人	2,801			4,661	477,134
5~9人	3,304			5,537	516,481
10~19人	4,436			6,786	647,503
20~29人	2,510			4,137	429,026
30人以上	11,803			19,478	2,322,995

### 人口増減



### 男増減

### 世帯数増減



### 女増減



